

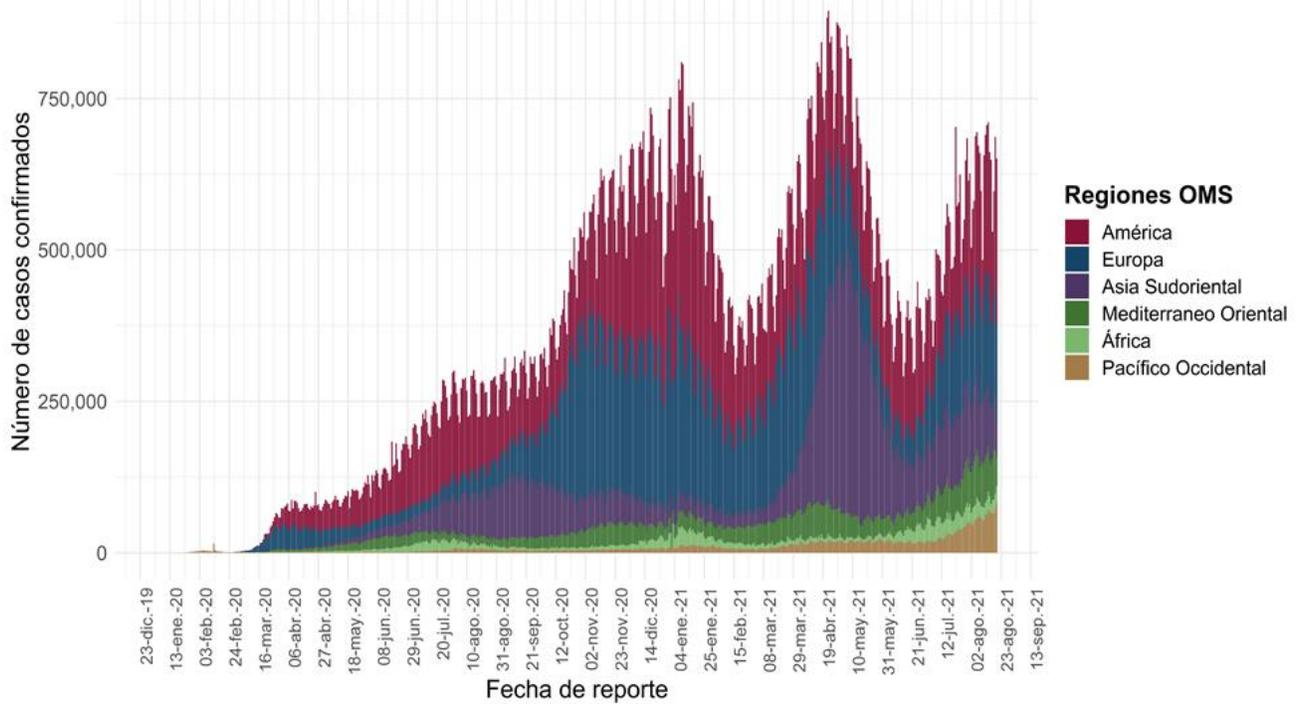


Informe Técnico Diario COVID-19 MÉXICO

21/08/2021
17:00 Hrs

- Al 20 de agosto de 2021, a nivel mundial se han reportado **209,876,613 casos confirmados** y **4,400,284 defunciones**.
- La letalidad global es de **2.1%**.
- En las últimas 24 horas se reportaron **650,927 casos** y **8,600 defunciones** a nivel global.

Casos diarios por regiones de la OMS viernes, 20 de agosto de 2021 .



*Los casos y defunciones incluyen las embarcaciones internacionales.

El análisis nacional contempla a todos los casos sospechosos totales de enfermedad respiratoria viral (casos sospechosos sin muestra, sin posibilidad de resultado[‡] y sospechosos con muestra) y los casos y defunciones con asociación o dictaminación clínica-epidemiológica desde la semana epidemiológica 1 del 2020 a la 33 del 2021.

[‡] Muestra rechazada, no recibida, no adecuado, no amplifico, sin células y sin aislamiento.

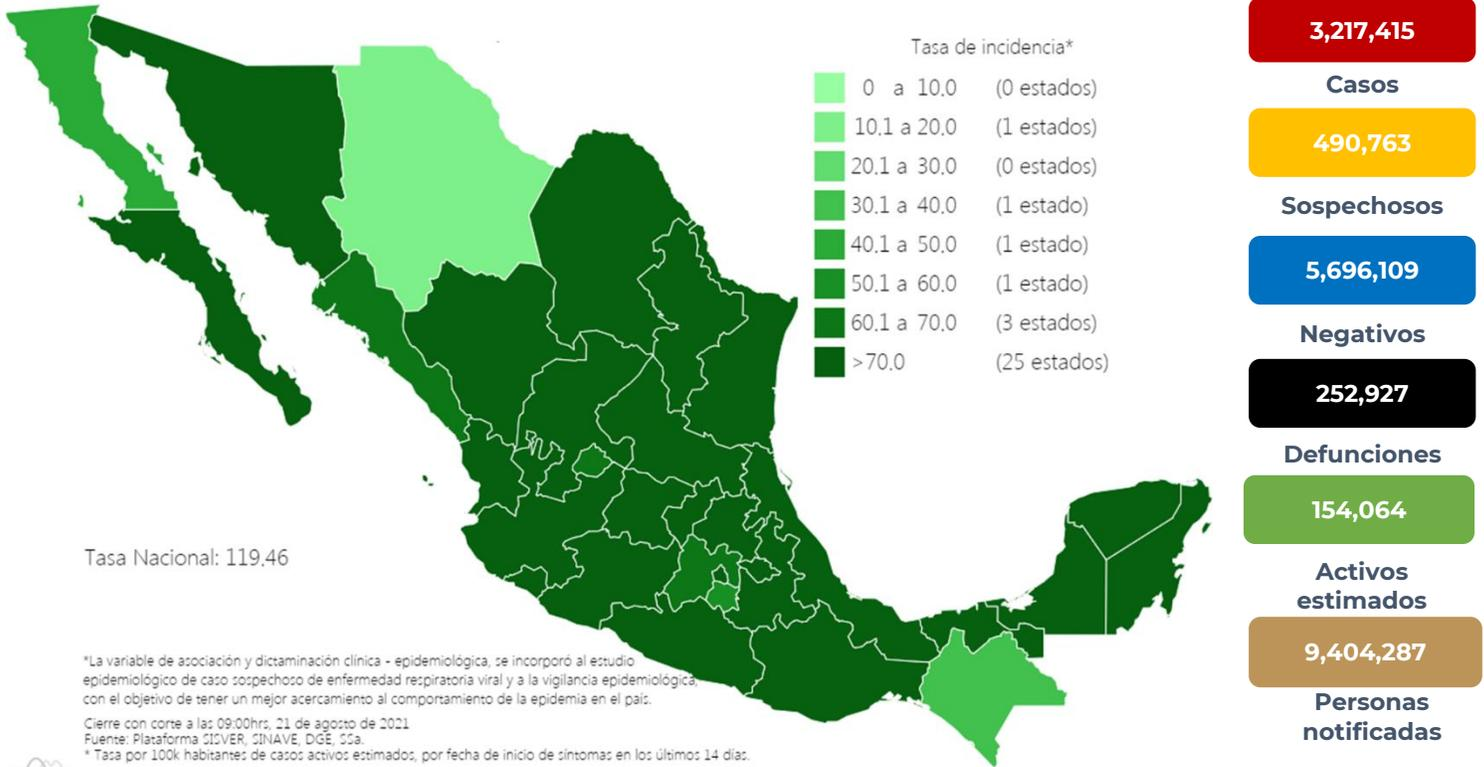
La variable de asociación o dictaminación clínica – epidemiológica a COVID-19, se incorporó al estudio epidemiológico de caso sospechoso de enfermedad respiratoria viral y a la vigilancia epidemiológica, con el objetivo de tener un mejor acercamiento al comportamiento de la epidemia en el país.

- **En México** hasta el día de hoy se han confirmado **3,217,415 casos totales** y **252,927 defunciones totales por COVID-19**. (Ver Imagen 1).
- La **tasa de incidencia de casos acumulados de 2,494.7** por cada 100,000 habitantes.
- La distribución por sexo en los casos confirmados muestra un predominio igual en hombres (50%) y en mujeres (50%). La mediana de edad en general es de 40 años.

Informe Técnico Diario COVID-19 MÉXICO

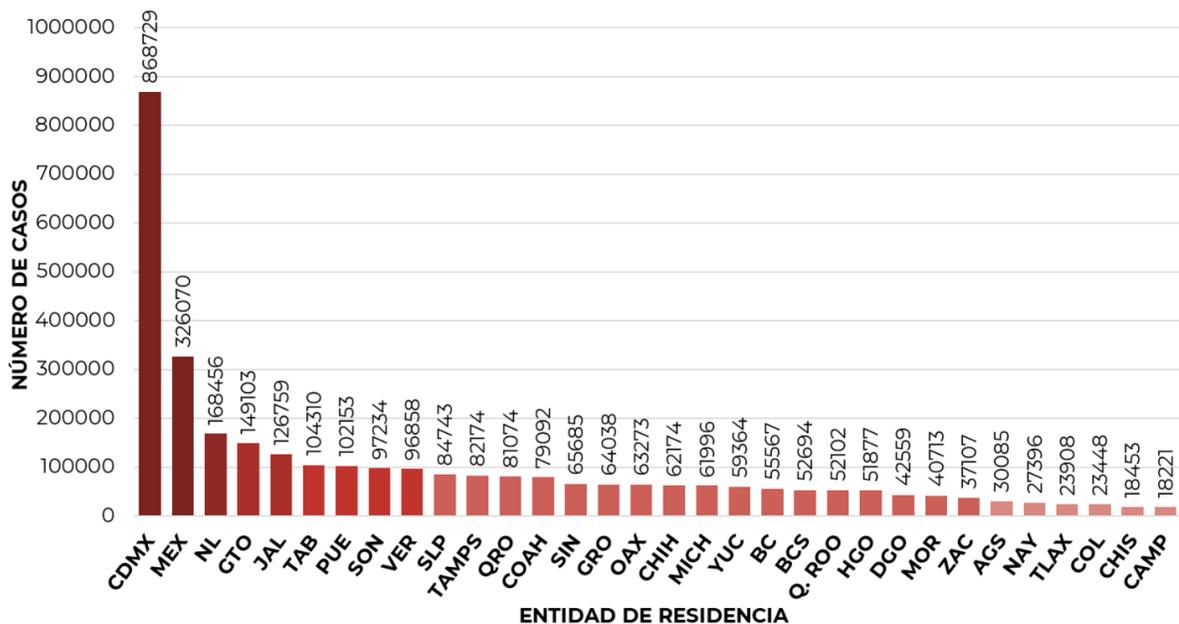
21/08/2021
17:00 Hrs

Imagen 1. Mapa con la tasa de incidencia de **casos activos estimados** de COVID-19 por entidad de residencia



Mapa interactivo COVID-19 en México: <https://covid19.sinave.gob.mx>

- La siguiente grafica muestra los **casos confirmados acumulados** por entidad de residencia, las 10 primeras entidades que acumulan el mayor número de casos son: Ciudad de México, Estado de México, Nuevo León, Guanajuato, Jalisco, Tabasco, Puebla, Sonora, Veracruz y San Luis Potosí, que en conjunto conforman más de dos tercios (66%) de todos los casos acumulados registrados en el país.

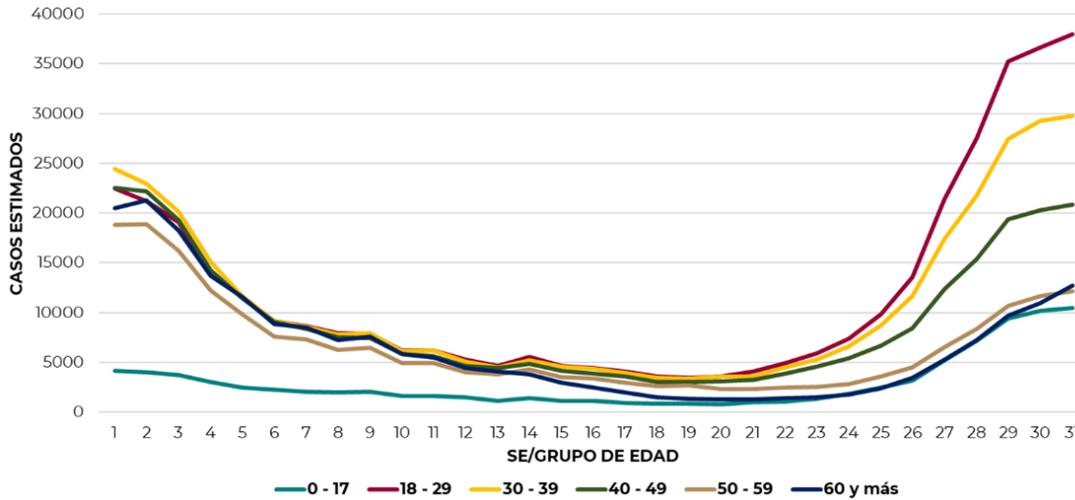




Informe Técnico Diario COVID-19 MÉXICO

21/08/2021
17:00 Hrs

- La siguiente gráfica muestra la distribución de los casos estimados por los grupos de edad seleccionados y semana epidemiológica del 2021, observando que, en las últimas cinco semanas, la mayor parte de los casos están presentes en los grupos de 18 a 29 años, seguido del grupo de 30 a 39 años y 40 a 49 años.

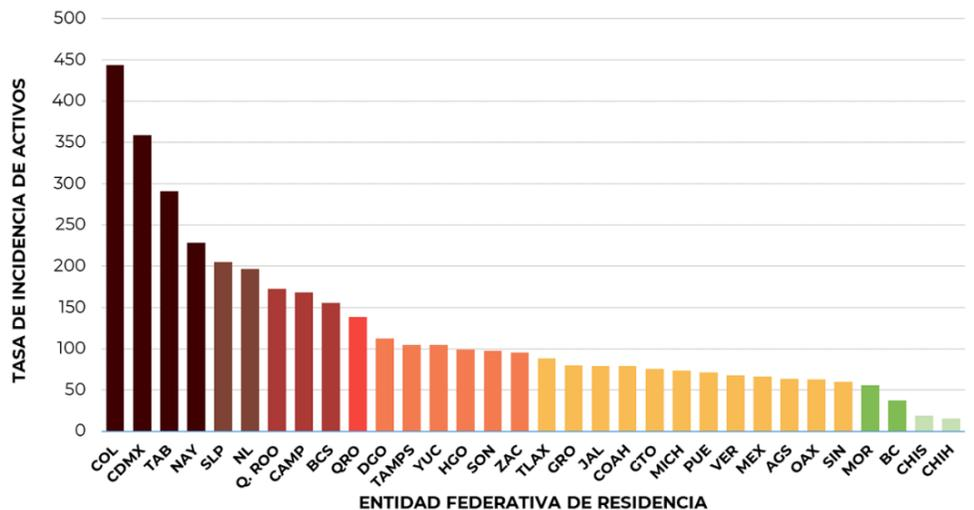


- Se consideran **casos activos**, aquellos casos positivos que iniciaron síntomas en los últimos 14 días, permitiendo identificar donde hay mayor actividad viral y por consecuencia aumento en la transmisión. La tabla describe el número de casos activos en los últimos 14 días por entidad federativa de residencia.

ENTIDAD DE RESIDENCIA	CASOS ACTIVOS
AGUASCALIENTES	923
BAJA CALIFORNIA	1390
BAJA CALIFORNIA SUR	1280
CAMPECHE	1713
COAHUILA	2579
COLIMA	3535
CHIAPAS	1096
CHIHUAHUA	580
CIUDAD DE MÉXICO	32279
DURANGO	2116
GUANAJUATO	4770
GUERRERO	2924
HIDALGO	3098
JALISCO	6747
MÉXICO	11660
MICHOACÁN	3555
MORELOS	1152
NAYARIT	2984
NUEVO LEÓN	11200
OAXACA	2609
PUEBLA	4739
QUERÉTARO	3220
QUINTANA ROO	3037
SAN LUIS POTOSÍ	5919
SINALOA	1901
SONORA	3026
TABASCO	7565
TAMAULIPAS	3862
TLAXCALA	1232
VERACRUZ	5837
YUCATÁN	2394
ZACATECAS	1604
NACIONAL	142526

- Al corte de información del día de hoy, se tienen registrados **142,526 casos activos** con una **tasa de incidencia de 110.5 por 100 mil habitantes** (08 al 21 agosto del 2021).

- La grafica presenta la tasa de casos activos por cada 100,000 habitantes, por entidad federativa posicionando en los primeros 10 lugares a: Colima, Ciudad de México, Tabasco, Nayarit, San Luis Potosí, Nuevo León, Quintana Roo, Campeche, Baja California Sur y Querétaro.

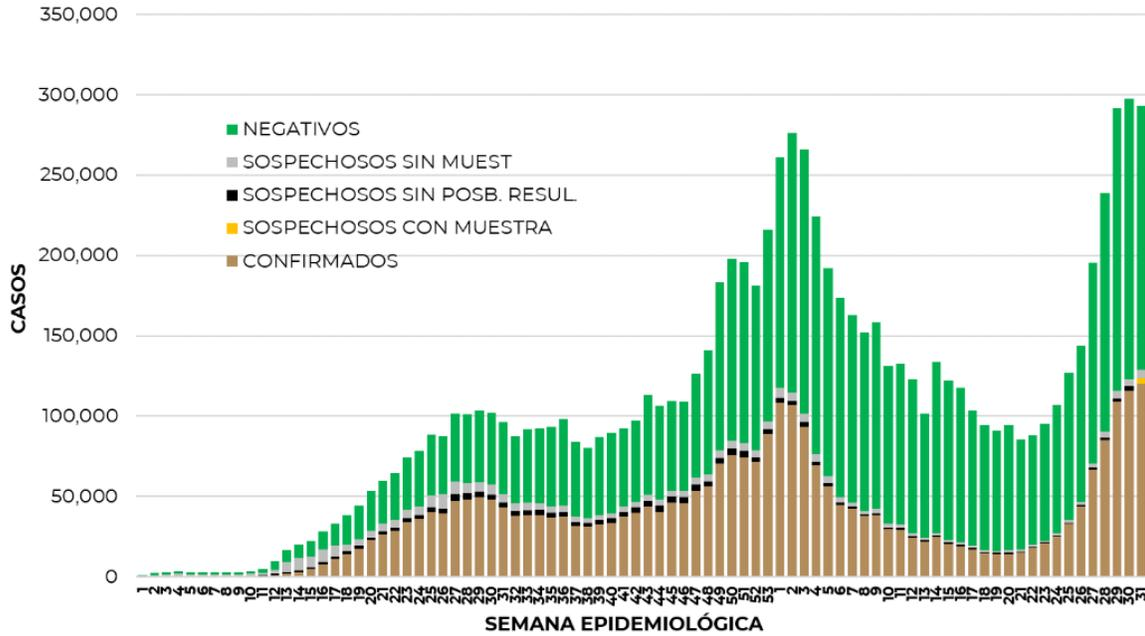




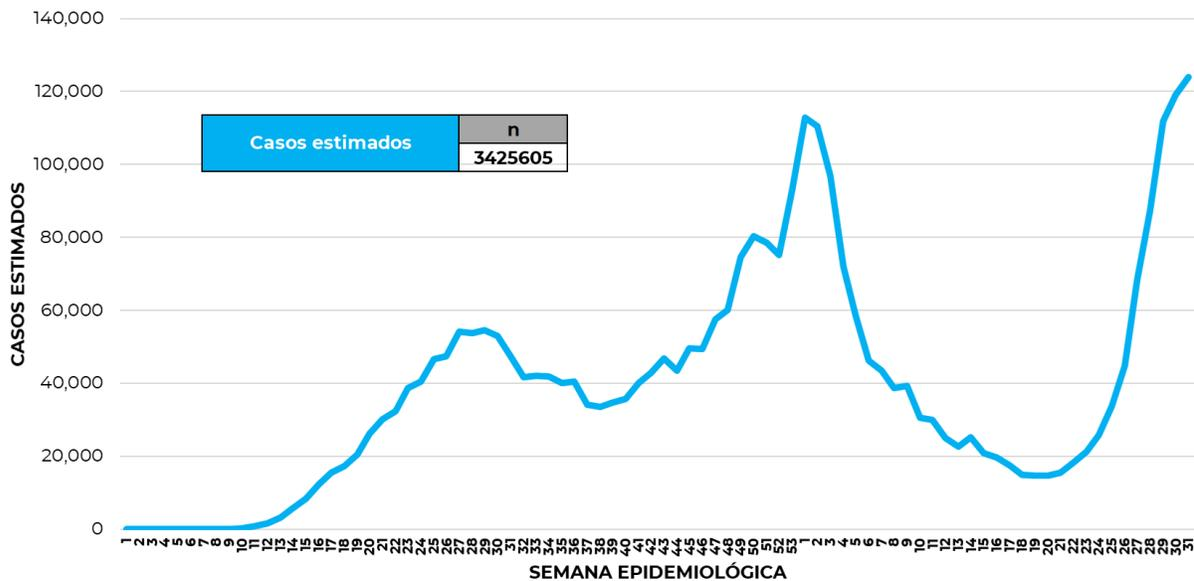
Informe Técnico Diario COVID-19 MÉXICO

21/08/2021
17:00 Hrs

- La siguiente gráfica de barras apiladas, muestra los **casos confirmados** (n=3,217,415), **sospechosos totales** (n=490,763) y **casos negativos** (n=5,696,109) por semana epidemiológica de acuerdo a su fecha de inicio de síntomas.



- La siguiente grafica muestra la estimación de casos por semana epidemiológica de acuerdo a la fecha de inicio de síntomas. Se estima que se han recuperado 2,538,007 casos.



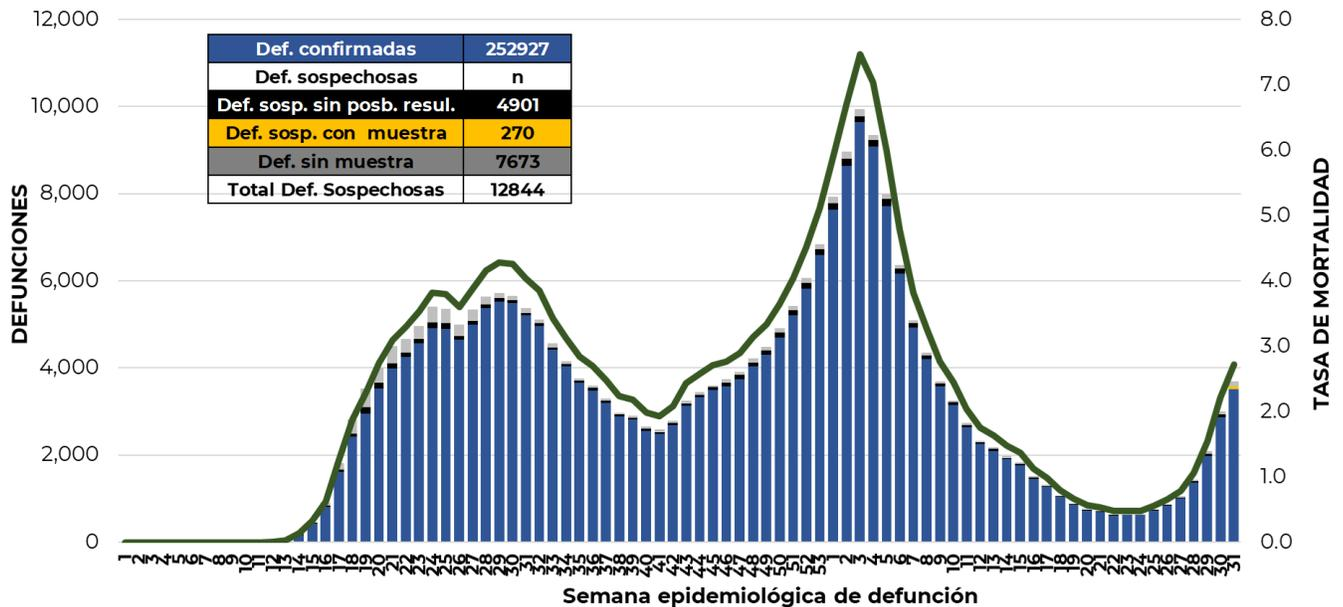
- Al corte de información del día de hoy, se registraron **252,927 defunciones totales** de COVID-19. Hasta el día de hoy, se tienen **12,844 defunciones sospechosas** de COVID-19 que incluyen las pendientes por laboratorio (n=2,925) y las que están en proceso de asociación- dictaminación clínica – epidemiológica (n=9,919) en SISVER.



Informe Técnico Diario COVID-19 MÉXICO

21/08/2021
17:00 Hrs

- El siguiente gráfico muestra la distribución de las defunciones por semana epidemiológica de defunción, desglosando a las defunciones positivas totales, defunciones sospechosas sin posibilidad de resultado*, defunciones sospechosas con muestra y defunciones sin muestra.



Entidad Federativa	Defunciones Positivas
AGUASCALIENTES	2618
BAJA CALIFORNIA	8923
BAJA CALIFORNIA SUR	2130
CAMPECHE	1572
COAHUILA	6728
COLIMA	1602
CHIAPAS	1818
CHIHUAHUA	7748
CIUDAD DE MÉXICO	47629
DURANGO	2630
GUANAJUATO	11305
GUERRERO	5136
HIDALGO	6661
JALISCO	14034
MÉXICO	29976
MICHOACÁN	6447
MORELOS	3720
NAYARIT	2399
NUEVO LEÓN	10966
OAXACA	4244
PUEBLA	12984
QUERÉTARO	4959
QUINTANA ROO	3521
SAN LUIS POTOSÍ	5684
SINALOA	7733
SONORA	7425
TABASCO	4751
TAMAULIPAS	5881
TLAXCALA	2505
VERACRUZ	11315
YUCATÁN	4892
ZACATECAS	2991
NACIONAL	252927

- La distribución por sexo en las **defunciones confirmadas** muestra un predominio del 62% en hombres. La mediana de edad en los decesos es de 64 años. El siguiente gráfico muestra la distribución de defunciones confirmadas por fecha de defunción.
- La tabla describe el número de defunciones positivas a COVID-19 por entidad federativa de defunción al corte del día de hoy.

Medidas de higiene básicas:

- Las personas que padecen: diabetes, hipertensión, obesidad mórbida, insuficiencia renal, lupus, cáncer, enfermedades cardíacas y respiratorias, así como trasplantes, personas adultas mayores a partir de los 60 años cumplidos, personas embarazadas, deben hacer **resguardo familiar en casa**
- Conservar una **sana distancia**, cuando menos **a 1.5 metros** de distancia el uno del otro
- Protección y cuidado de las personas adultas mayores**, la medida más importante es el aislamiento social voluntario y seguir las recomendaciones de sana distancia y medidas de prevención si se visita a personas adultas mayores.
- Uso de cubrebocas y lavado frecuente de manos**
- Ventilación en lugares cerrados**
- Saludo a distancia**, no saludar de beso, de mano o abrazo.
- Para mayor información sobre la vacunación COVID-19, visita: vacunacovid.gob.mx
- Para mayor información acerca de COVID-19 puede consultar la página electrónica de la secretaria de Salud: <https://coronavirus.gob.mx/>

